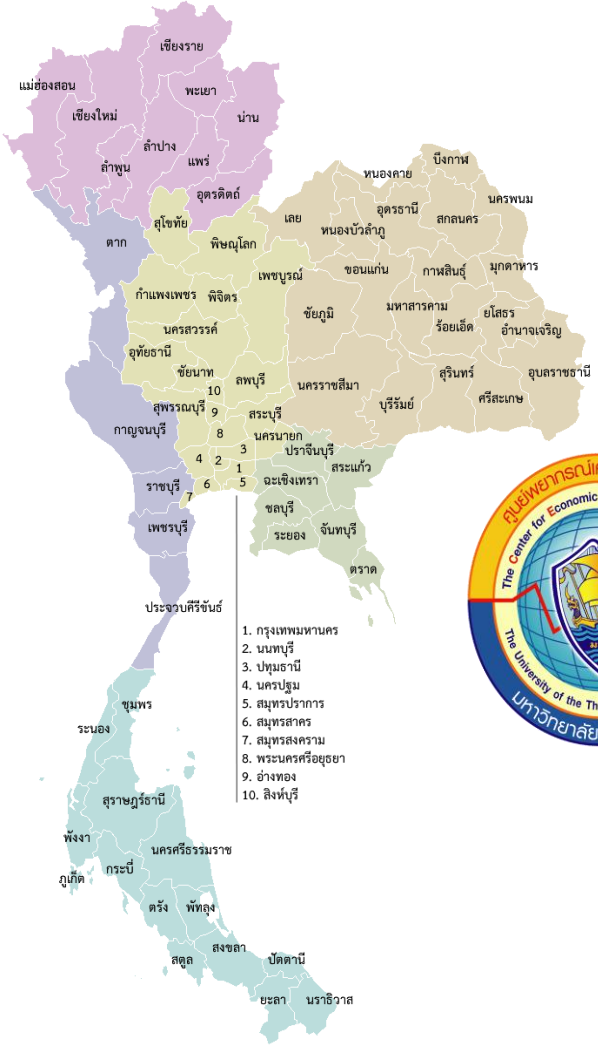

ศูนย์พยากรณ์เศรษฐกิจและธุรกิจ

The center Economic and Business Forecasting

สรุปภาวะเศรษฐกิจภูมิภาค

ปัจจัยบวกและลบที่มีผลต่อเศรษฐกิจภูมิภาค

เศรษฐกิจภูมิภาค
ปัจจัยบวก
ปัจจัยลบ

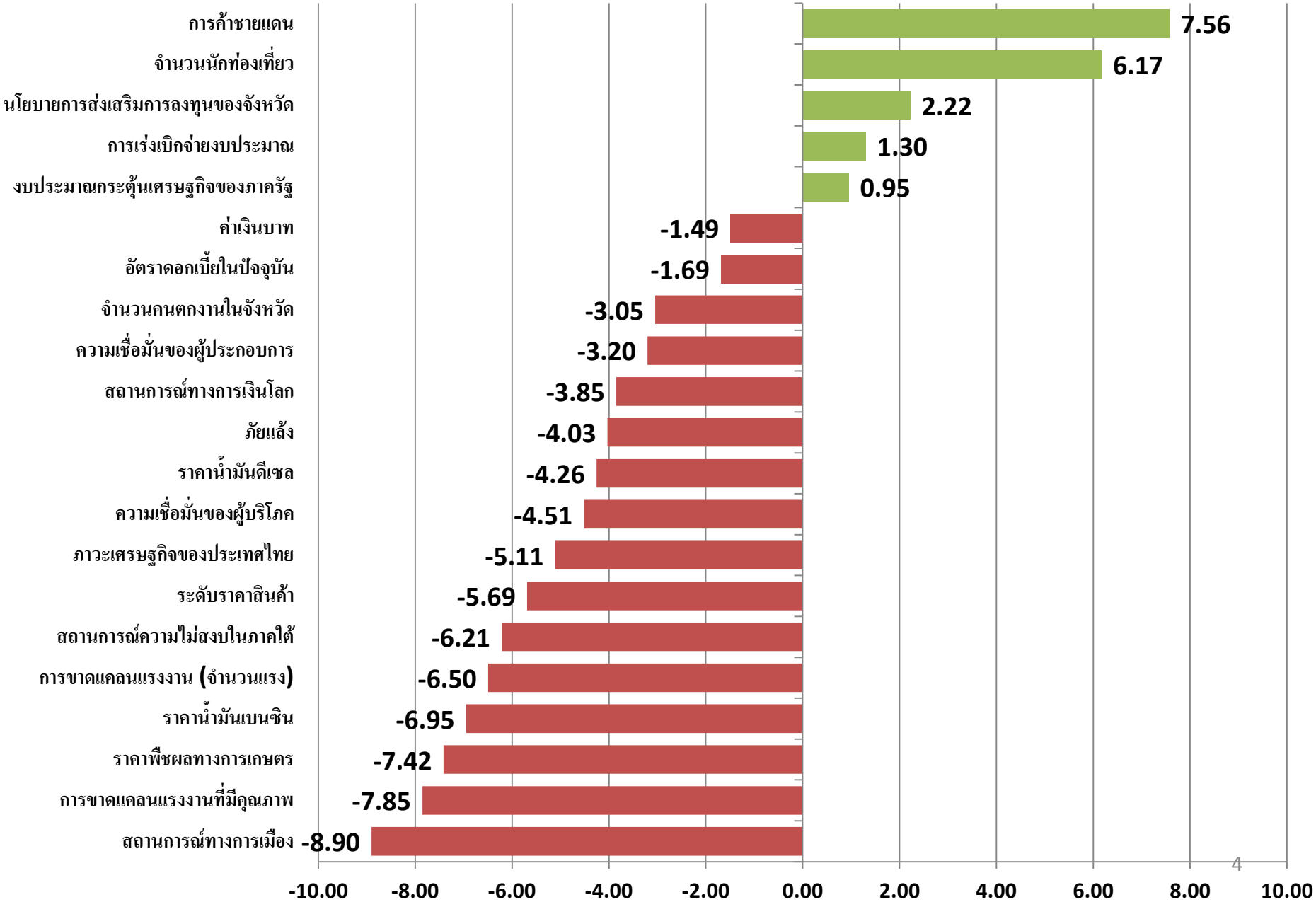
การค้าชายแดน
7.56
จำนวนนักท่องเที่ยว
6.17
นโยบายการส่งเสริมการลงทุนของจังหวัด
2.22
การเร่งเบิกจ่ายงบประมาณ
1.30
งบประมาณกระตุ้นเศรษฐกิจของภาครัฐ
0.95
ค่าเงินบาท
-1.49
อัตราดอกเบี้ยในปัจจุบัน
-1.69
จำนวนคนตกงานในจังหวัด
-3.05
ความเชื่อมั่นของผู้ประกอบการ
-3.20
สถานการณ์ทางการเงินโลก
-3.85
ภัยแล้ง
-4.03
ราคาน้ำมันดีเซล
-4.26
ความเชื่อมั่นของผู้บริโภค
-4.51
ภาวะเศรษฐกิจของประเทศไทย
-5.11
ระดับราคาสินค้า
-5.69
สถานการณ์ความไม่สงบในภาคใต้
-6.21
การขาดแคลนแรงงาน (จำนวนแรง)
-6.50
ราคาน้ำมันเบนซิน
-6.95
ราคาพืชผลทางการเกษตร
-7.42
การขาดแคลนแรงงานที่มีคุณภาพ
-7.85
สถานการณ์ทางการเมือง
-8.90
-10.00
-8.00
-6.00
-4.00
-2.00
0.00
2.00
4.00
6.00
8.00
10.00

สรุปภาวะเศรษฐกิจภูมิภาค ไตรมาสที่ 4 ปี 56 และแนวโน้มปี 57

สรุปภาวะเศรษฐกิจภาคเหนือไตรมาสที่ 4

- ภาวะเศรษฐกิจภาคเหนือไตรมาสที่ 4 คาดว่าจะขยายตัวร้อยละ 0.8 เนื่องจาก
  - การบริโภค การลงทุน มีสัญญาณของการชะลอตัวอย่างชัดเจน
  - ภาคอุตสาหกรรมมีแนวโน้มชะลอตัวลงลง จากปัจจัยการส่งออกที่ชะลอตัวลง
  - การค้าชายแดนยังคงขยายตัวได้ดีอย่างต่อเนื่อง
  - การท่องเที่ยวยังคงมีการขยายตัวได้ แต่ปัจจัยทางการเมืองยังเป็นปัจจัยบั่นทอนการท่องเที่ยวภาคเหนือ
  - ราคาสินค้าเกษตรชะลอตัวลง
  - เกษตรกรยังคงมีปัญหาการได้รับเงินจากโครงการจำนำข้าวล่าช้า หลายเดือน

ภาคเหนือ

การบริโภค

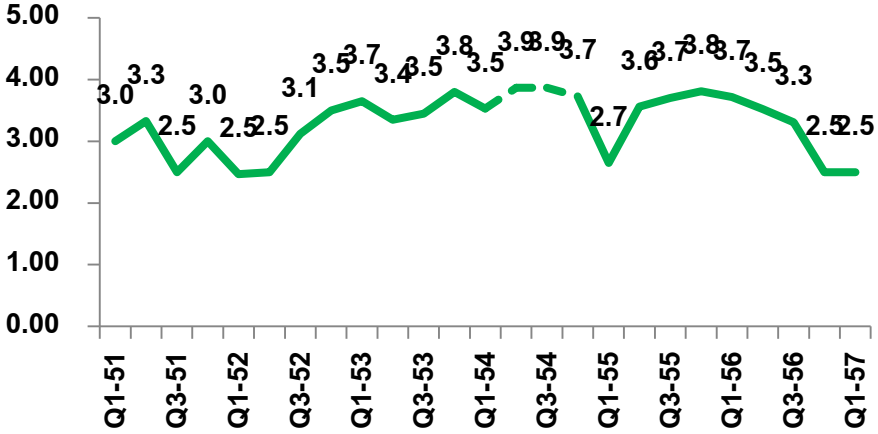

การลงทุนภาคเอกชน

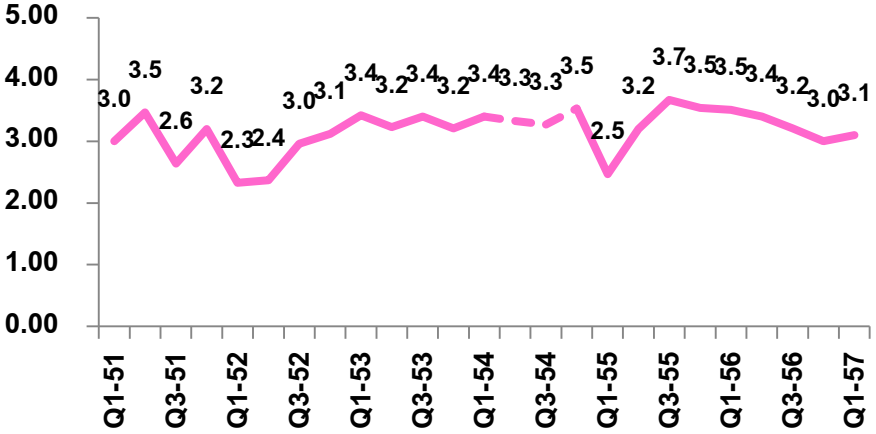

การลงทุนภาครัฐ

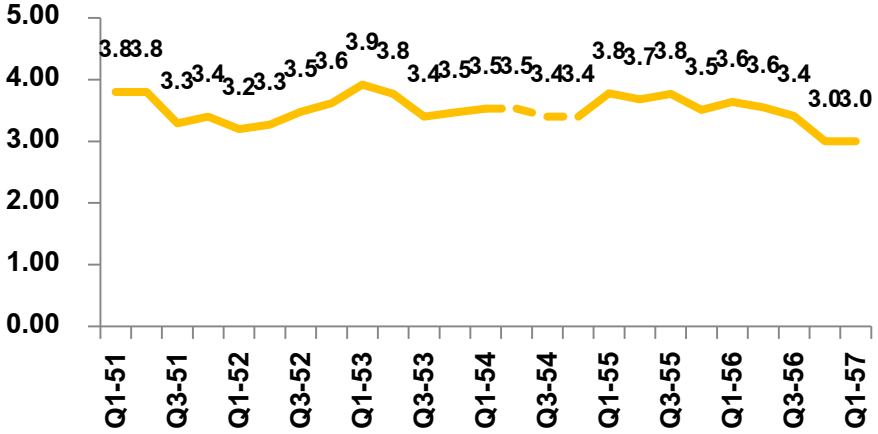

การจ้างงาน

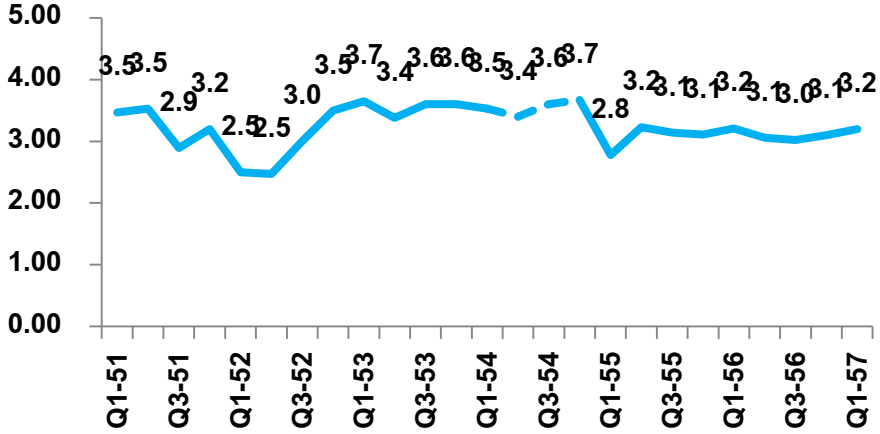

หมายเหตุ : ระดับคะแนนเต็ม 5 โดยที่ 1-1.8 คือ ชะลอตัวมาก 1.81-2.60 ชะลอตัว 2.61-3.40 เท่าเดิม 3.41-4.20 ขยายตัว 4.21-5.00 ขยายตัวมาก

แนวโน้มเศรษฐกิจปี 2557

- **เศรษฐกิจภาคเหนือปี 2557 คาดว่าจะขยายตัวร้อยละ 3.3**
  - การค้าชายแดนที่ขยายตัวได้ดี
  - การท่องเที่ยวที่ขยายตัวตามฤดูกาล

- ความกังวล
  - รายได้จากการทำเกษตรที่มีแนวโน้มไม่แน่นอน และการได้รับเงินที่ล่าช้า
  - ค่าครองชีพที่ปรับตัวสูงขึ้น
  - สถานการณ์เศรษฐกิจโลกและประเทศไทย
  - ปริมาณนักท่องเที่ยว
  - ต้นทุนการผลิตสินค้า
  - เสถียรภาพของรัฐบาลกลาง

สรุปภาวะเศรษฐกิจภาคตะวันออกเฉียงเหนือไตรมาสที่ 4

- ภาวะเศรษฐกิจไทยไตรมาสที่ 4 คาดว่าจะขยายตัวร้อยละ 0.9 ทั้งนี้เนื่องจาก
  - การบริโภคยังคงมีสัญญาณของการชะลอตัวลง เนื่องจากภาคเกษตรกรที่เข้าร่วมโครงการจำนำได้รับเงินล่าช้า
  - การลงทุนของภาคเอกชนที่รอดูสถานการณ์ทางการเมือง และภาวะเศรษฐกิจโลก
  - ภาคอุตสาหกรรมทรงตัวอย่างต่อเนื่อง แต่มีแนวโน้มชะลอตัวลง
  - ระดับราคาสินค้าเกษตรยังคงทรงตัวอยู่ในระดับที่ต่ำโดยเฉพาะราคายาง
  - ปริมาณการค้าชายแดนยังคงขยายตัวได้ดีอย่างต่อเนื่อง

ตะวันออกเฉียงเหนือ

การบริโภค

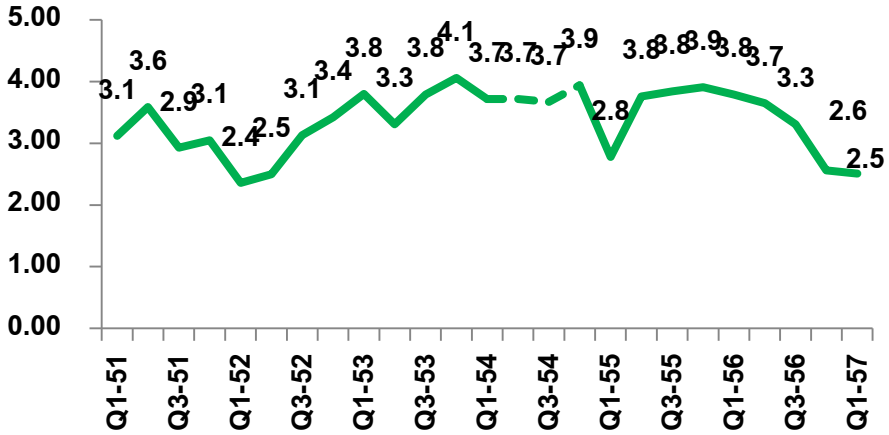

การลงทุนภาคเอกชน

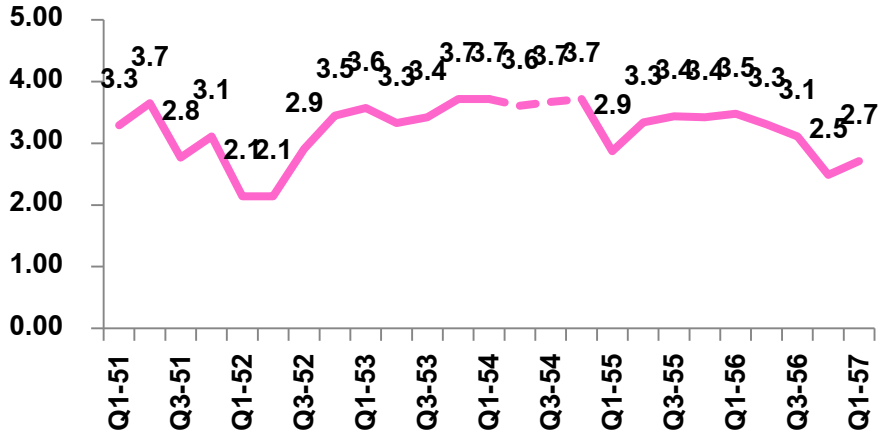

การลงทุนภาครัฐ

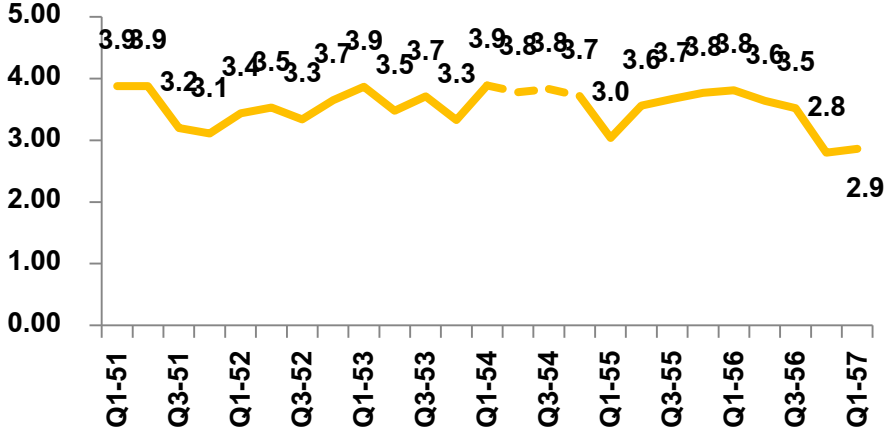

การจ้างงาน

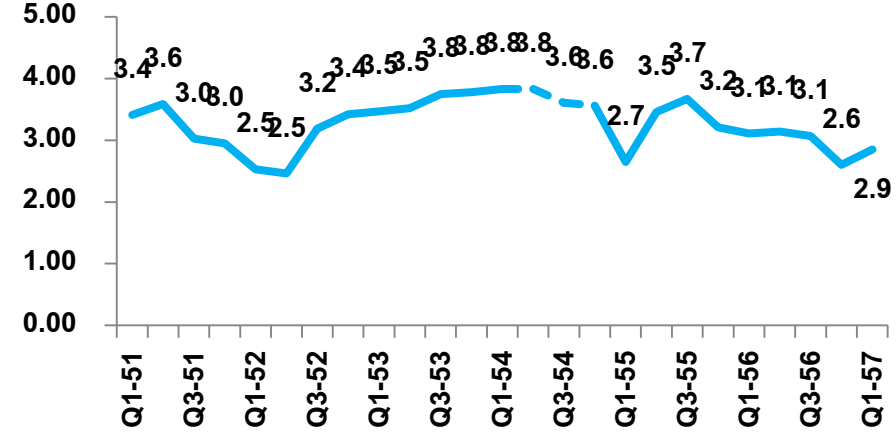

หมายเหตุ : ระดับคะแนนเต็ม 5 โดยที่ 1-1.8 คือ ชะลอตัวมาก 1.81-2.60 ชะลอตัว 2.61-3.40 เท่าเดิม 3.41-4.20 ขยายตัว 4.21-5.00 ขยายตัวมาก

แนวโน้มเศรษฐกิจ ปี 2557

- เศรษฐกิจภาคตะวันออกเฉียงเหนือปี 2557 คาดว่าจะขยายตัวร้อยละ .3.7
  - การค้าชายแดนที่ขยายตัว

- ความกังวล
  - ค่าครองชีพที่ปรับตัวสูงขึ้น
  - ความไม่แน่นอนในราคาสินค้าเกษตรโดยเฉพาะข้าว
  - ภัยธรรมชาติทำให้พืชผลทางการเกษตรเสียหาย
  - หนี้ครัวเรือนที่มีแนวโน้มเพิ่มสูงขึ้น

สรุปภาวะเศรษฐกิจภาคใต้ไตรมาสที่ 4

- ภาวะเศรษฐกิจภาคใต้ไตรมาสที่ 4 คาดว่าจะขยายตัวร้อยละ 0.9 ทั้งนี้เนื่องจาก
  - ระดับราคาสินค้าเกษตรมีทิศทางชะลอตัวลง โดยเฉพาะยางพารา
  - การท่องเที่ยวที่ยังคงขยายตัวได้อย่างต่อเนื่อง แต่สถานการณ์ทางการเมืองยังคงเป็นปัจจัยบั่นทอนที่สำคัญ
  - การบริโภคและการลงทุนชะลอตัวลงเล็กน้อยตามภาวะราคายางพาราที่ลดลง
  - อุตสาหกรรมยังคงทรงตัว

ภาคใต้

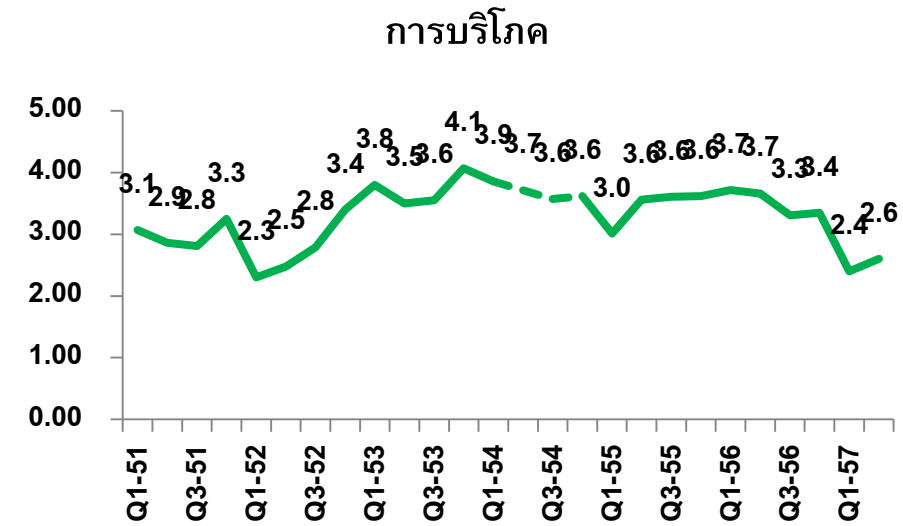

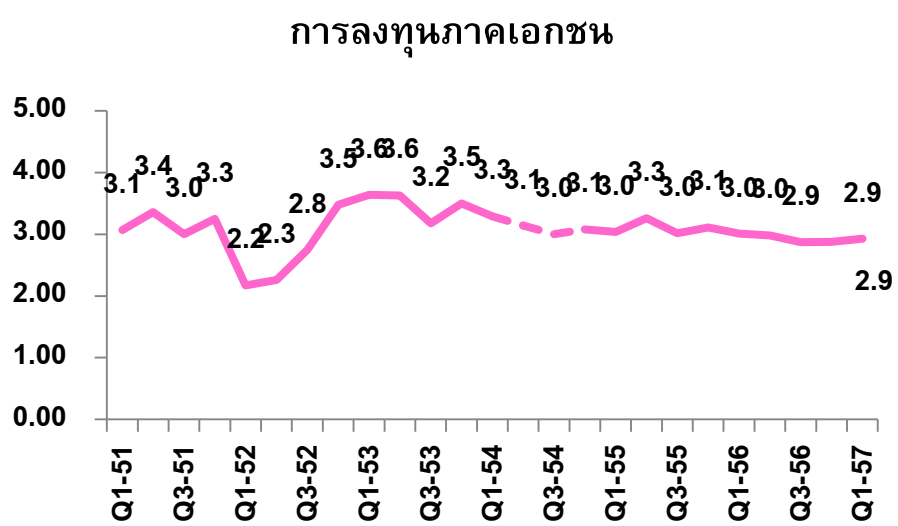

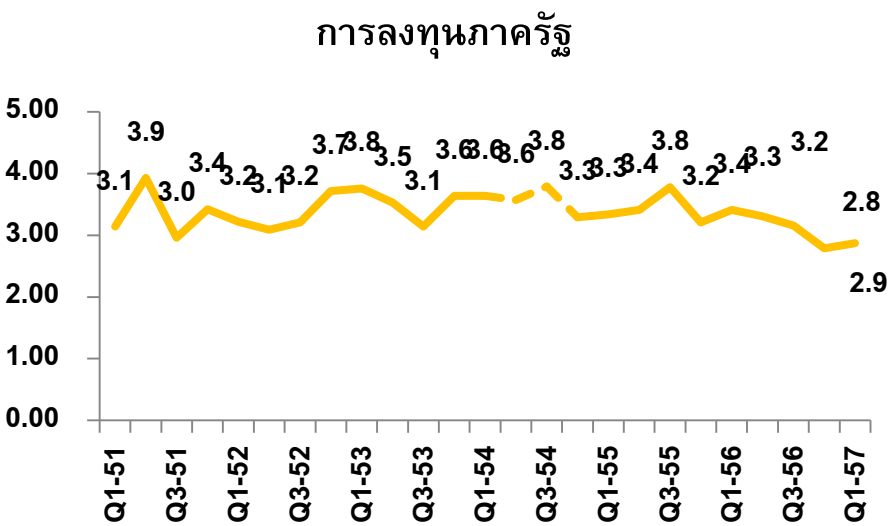

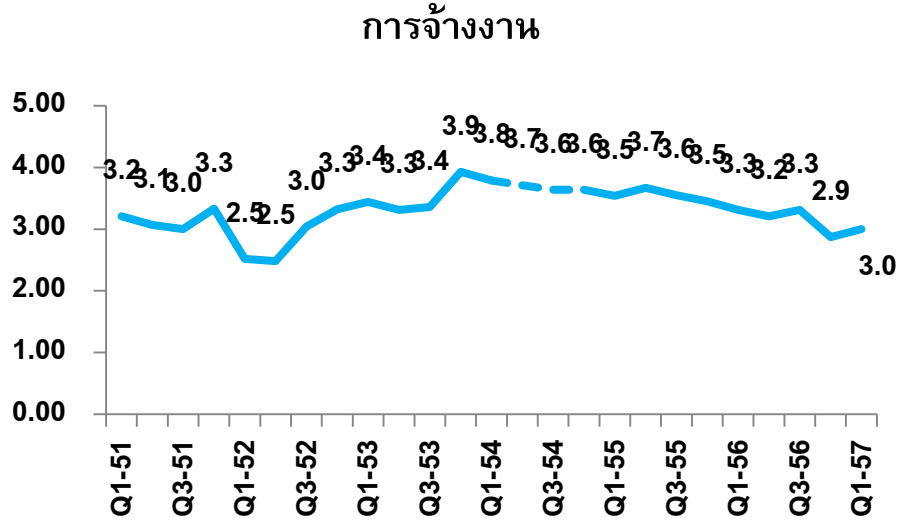

หมายเหตุ : ระดับคะแนนเต็ม 5 โดยที่ 1-1.8 คือ ชะลอตัวมาก 1.81-2.60 ชะลอตัว 2.61-3.40 เท่าเดิม 3.41-4.20 ขยายตัว 4.21-5.00 ขยายตัวมาก

แนวโน้มเศรษฐกิจภาคใต้ ปี 2556

เศรษฐกิจภาคใต้ปี 2557 คาดว่าจะขยายตัวร้อยละ 3.6

- นักท่องเที่ยวที่ยังคงมีอย่างต่อเนื่อง
- ราคายางจะทรงตัวอยู่ในระดับสูง

- ความกังวล
  - ความผันผวนของระดับราคายางพารา
  - ค่าครองชีพที่ปรับตัวสูงขึ้น
  - ภัยธรรมชาติ
  - เสถียรภาพทางการเมือง
  - ภาวะเศรษฐกิจโลก

สรุปภาวะเศรษฐกิจภาคกลางไตรมาสที่ 4

- ภาวะเศรษฐกิจภาคกลางไตรมาสที่ 4 คาดว่าจะขยายตัวร้อยละ 1.4 ทั้งนี้เนื่องจาก
  - สถานการณ์อุตสาหกรรมขยายตัวได้ในหลายอุตสาหกรรม
  - ราคาสินค้าเกษตรยังคงทรงตัว แต่ทางด้านของผลไม้มีราคาสูงขึ้น
  - การบริโภคชะลอตัวลงอย่างต่อเนื่อง
  - การลงทุนชะลอตัวลงอย่างเห็นได้ชัดจากสถานการณ์ทางการเมือง และภาวะเศรษฐกิจที่ชะลอตัวลงอย่างมาก
  - ภาคอุตสาหกรรมยังคงทรงตัวอย่างต่อเนื่อง

ภาคกลาง

การบริโภค

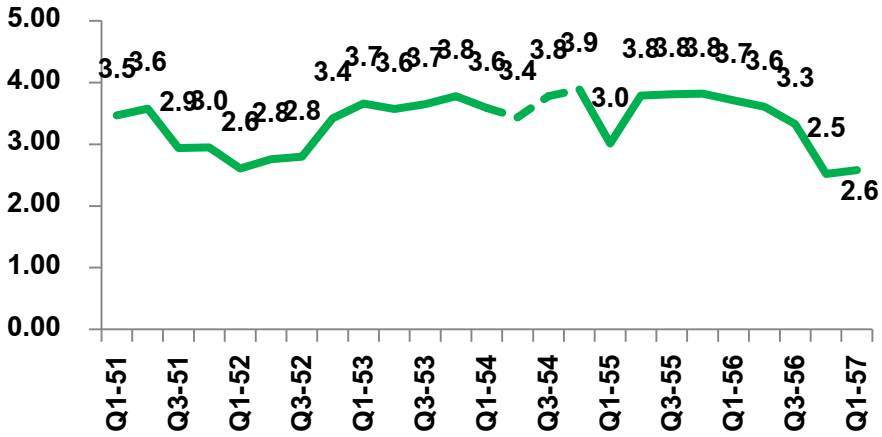

การลงทุนภาคเอกชน

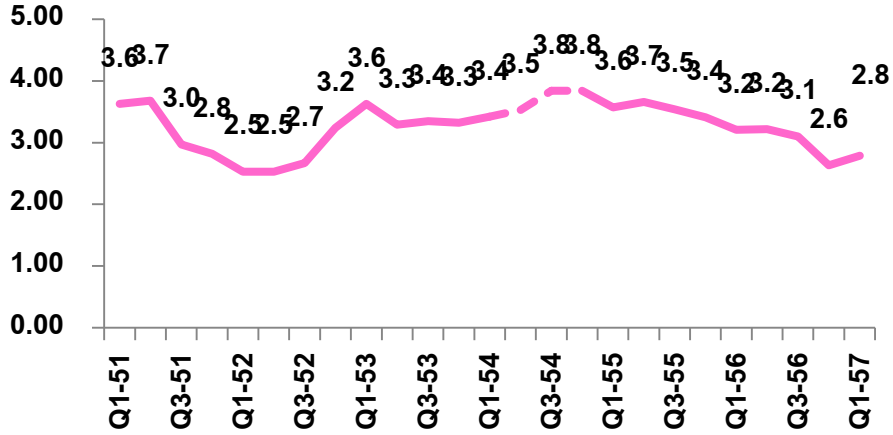

การลงทุนภาครัฐ

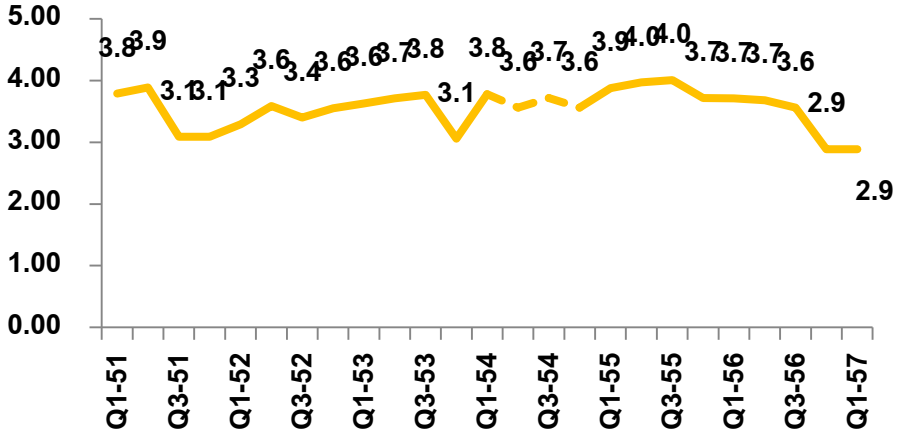

การจ้างงาน

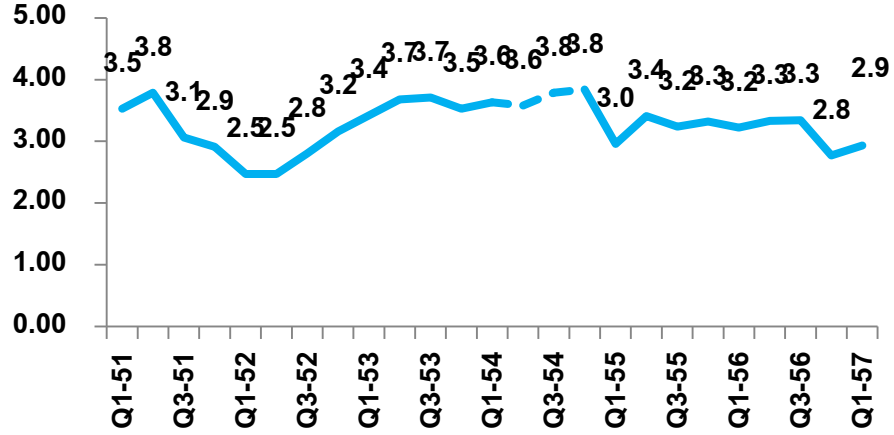

หมายเหตุ : ระดับคะแนนเต็ม 5 โดยที่ 1-1.8 คือ ชะลอตัวมาก 1.81-2.60 ชะลอตัว 2.61-3.40 เท่าเดิม 3.41-4.20 ขยายตัว 4.21-5.00 ขยายตัวมาก

แนวโน้มเศรษฐกิจภาคกลาง ปี 2557

- **เศรษฐกิจภาคกลางปี 2557 คาดว่าจะขยายตัวร้อยละ 5.4**
  - การท่องเที่ยวที่ยังคงขยายตัวได้
  - อุตสาหกรรมไทยมีโอกาสขยายตัวได้ จากการฟื้นตัวของเศรษฐกิจโลก
  - การค้าชายแดนที่ยังคงขยายตัวได้สูง

- ความกังวล
  - ภาวะเศรษฐกิจโลกที่ยังมีความไม่แน่นอน
  - สถานการณ์ราคาพืชผลทางการเกษตร
  - ปัญหาภัยธรรมชาติ น้ำท่วม
  - อัตราแลกเปลี่ยนที่ผันผวน
  - ค่าครองชีพ
  - เสถียรภาพของรัฐบาล

สรุปภาวะเศรษฐกิจกรุงเทพและปริมณฑลไตรมาสที่ 4

- ภาวะเศรษฐกิจกรุงเทพและปริมณฑลไตรมาสที่ 4 คาดว่าขยายตัวร้อยละ **1.0** ทั้งนี้เนื่องจาก
  - การบริโภค ชะลอลงอย่างต่อเนื่อง
  - ภาคอุตสาหกรรมยังคงทรงตัวอย่างต่อเนื่อง
  - การลงทุนยังคงทรงตัวในระดับต่ำ จากสถานการณ์ทางการเมือง และภาวะเศรษฐกิจที่ตกต่ำ
  - ภาคการเงิน ชะลอตัวลงตามสถานการณ์ภาวะเศรษฐกิจที่ชะลอตัวลง
  - การส่งออกเริ่มมีทิศทางปรับตัวดีขึ้นเล็กน้อย แต่ก็ยังมีอัตราชะลอตัว

กรุงเทพและปริมณฑล

การบริโภค

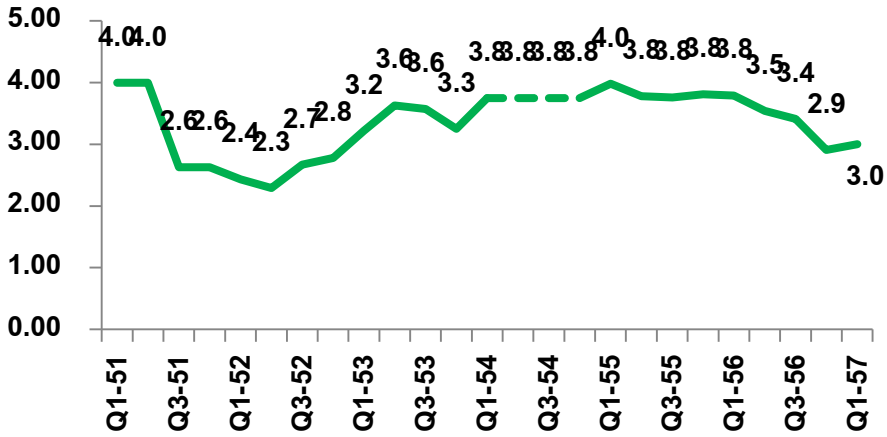

การลงทุนภาคเอกชน

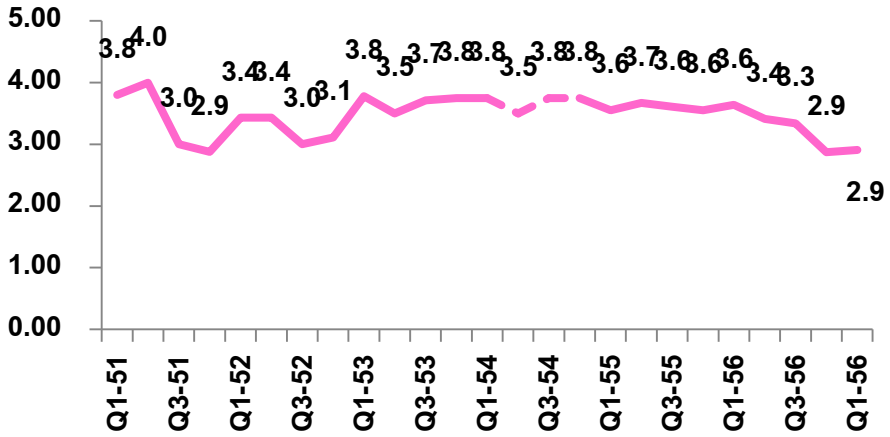

การลงทุนภาครัฐ

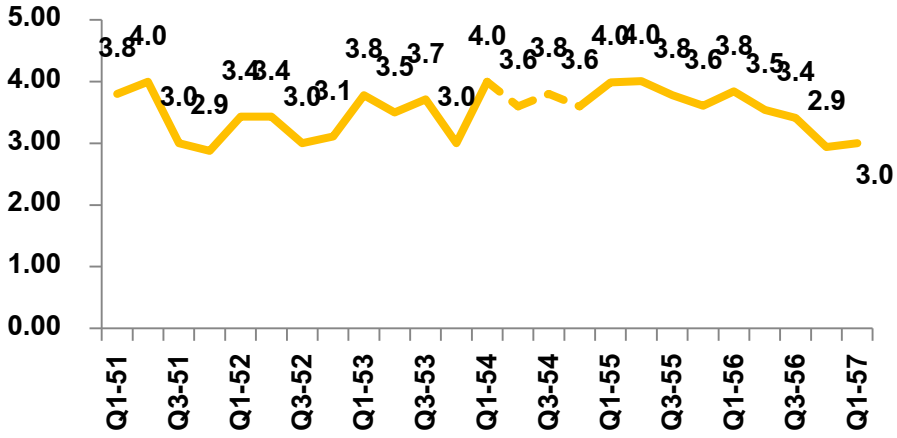

การจ้างงาน

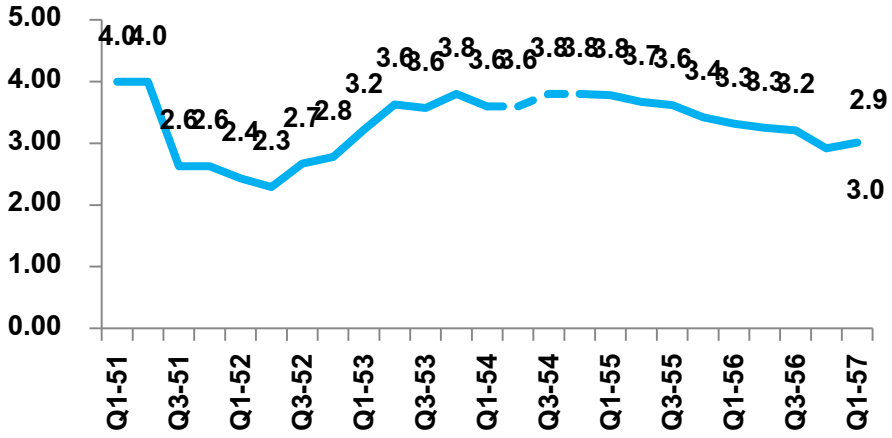

หมายเหตุ : ระดับคะแนนเต็ม 5 โดยที่ 1-1.8 คือ ชะลอตัวมาก 1.81-2.60 ชะลอตัว 2.61-3.40 เท่าเดิม 3.41-4.20 ขยายตัว 4.21-5.00 ขยายตัวมาก

แนวโน้มเศรษฐกิจปี 2556

เศรษฐกิจภาคกรุงเทพและปริมณฑลปี 57 คาดว่าจะขยายตัวร้อยละ 4.2

- ความกังวล
  - ภาวะเศรษฐกิจโลกที่ที่ยังคงมีความไม่แน่นอน
  - เสถียรภาพทางการเมืองไทย
  - อัตราแลกเปลี่ยนที่ผันผวน
  - ค่าครองชีพ
  - การกระตุ้นเศรษฐกิจของภาครัฐ
  - การปล่อยสินเชื่อของสถาบันการเงินไทย

ประมาณการภาวะเศรษฐกิจปี 2557

เศรษฐกิจภูมิภาค

ปัจจัยบวก

- การค้าชายแดน
- การเร่งเบิกจ่ายงบประมาณ
- จำนวนนักท่องเที่ยว
- สถานการณ์เศรษฐกิจโลกเริ่มมีสัญญาณของการฟื้นตัว
- งบประมาณกระตุ้นเศรษฐกิจของภาครัฐ

ปัจจัยลบ

- แนวโน้มราคาพืชผลทางการเกษตรชะลอตัวลง
- ภัยธรรมชาติ เช่น น้ำท่วม ฝนแล้ง
- ราคาสินค้าอุปโภคบริโภคที่สูงขึ้น
- ปริมาณการสั่งซื้อสินค้าจากต่างประเทศชะลอตัวลง

แนวโน้มเศรษฐกิจภูมิภาคปี 2556 และแนวโน้มปี 57

ภาค	55	56					56		57	
		Q1	Q2	Q3	Q4 เดิม	Q4 ใหม่	เดิม	ใหม่	เดิม	ใหม่
ตะวันออกเฉียงเหนือ	5.2	4.3	2.3	2.1	2.5	0.9	2.8	2.4	4.2	3.7
เหนือ	4.6	4	2.2	2	2.4	0.8	2.6	2.2	3.7	3.3
ใต้	5.1	4.2	2.3	2.1	2.5	0.9	2.8	2.4	4.1	3.6
กลาง	8.4	6.9	3.8	3.4	3.9	1.4	4.5	3.6	6.1	5.4
กทม.และปริมณฑล	6	5	2.7	2.5	2.9	1.0	3.3	2.8	4.8	4.2
รวมทั้งประเทศ (GDP)	6.5	5.4	2.9	2.7	3.1	1.1	3.5	3.0	5.1	4.5